

國立臺北教育大學
研究獎助生管理系統

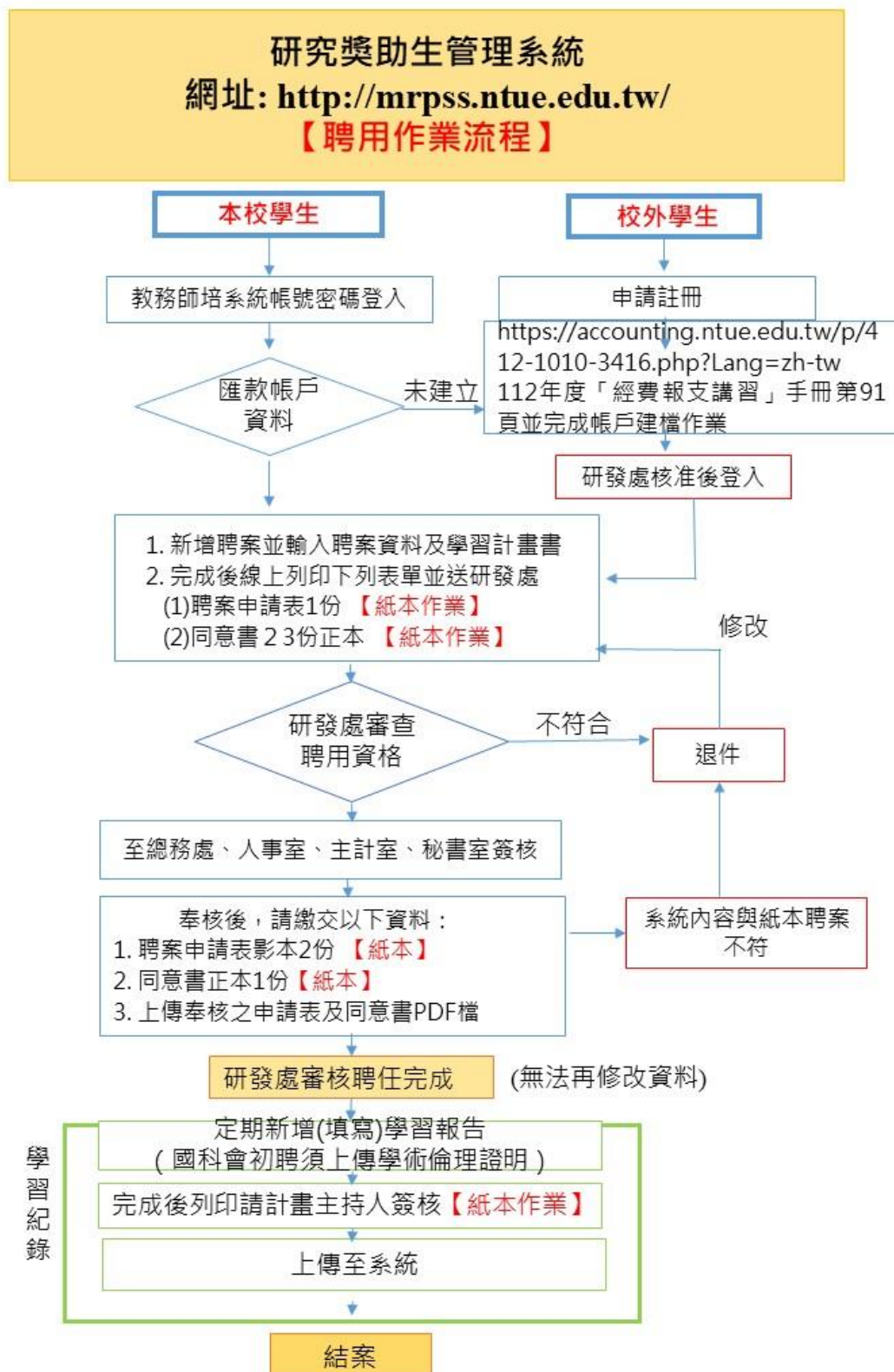
【使用手冊】

113 年 1 月更新

目錄

一、 研究獎助生聘用作業流程	1
二、 異動作業流程	10
三、 學術倫理課程時數管理流程	14

一、研究獎助生聘用作業流程



Step 1: 登入系統(網址: <http://mrpss.ntue.edu.tw/>)

- (1) 本校學生登入，帳號密碼同 iNTUE 教務整合資訊系統，若於本校無建置銀行帳號，請進入計畫主持人的請購系統並參考：

<https://accounting.ntue.edu.tw/p/412-1010-3416.php?Lang=zh-tw>

112 年度「經費報支講習」手冊第 91 頁。

建立匯款帳號。完成後始可進行聘用作業流程。

- (2) 校外生須完成下列兩步驟後，始可進行聘用作業流程：

1. 請先完成註冊並經研發處審核通過。
2. 若於本校無建置銀行帳號，請參考主計室網頁並進入計畫主持人請購系統操作：

<https://accounting.ntue.edu.tw/p/412-1010-3416.php?Lang=zh-tw>

112 年度「經費報支講習」手冊第 91 頁。

建立匯款帳號。完成後始可進行聘用作業流程。

3. 校外生建立聘案後，請掃描電子檔傳送予計畫主持人簽核，經計畫主持人簽核後，紙本按校內流程送出。



國立台北教育大學
National Taipei University of Education

研究獎助生管理系統

學生學號：

校務系統密碼：

登入 註冊 (限校外生)

[請使用 Google Chrome 瀏覽器，以達最佳效果]

Step 2: 點選「聘用申請表管理」

Step 3: 請選擇「研究計畫」，依序選擇學院/系所/教授姓名/計畫名稱等欄位。完成後，點選下一步。

國立台北教育大學
National Taipei University of Education

研究獎助生管理系統

[聘用申請表管理](#) | [異動申請記錄](#) | [學術倫理課程時數管理](#) | [登出](#)

同學，您好！

請先選擇研究計畫：

學院名稱：請選擇學院 ▼

系所名稱：請選擇系所 ▼

教授姓名：請選擇教授 ▼

計畫名稱：請選擇計畫 ▼

下一步

Step 4: 填寫聘案基本資料及學習計畫書

- (1) *號欄位必填。
- (2) 學習計畫書項下「簡述學習計畫」、「預估學習效益」欄位，均至少需填寫 100 字以上。
- (3) 完成後點選「送出申請」。

國立台北教育大學
National Taipei University of Education

研究獎助生管理系統 | **應用申請表管理** | 獎勵申請記錄 | 學術倫理課程時數管理 | 登出

同學，您好！

計畫名稱：[redacted]
計畫代碼：[redacted]
委託或補助機關：[redacted]
主持人姓名：[redacted] 所屬系所：[redacted]
執行期間：2018-08-01 ~ 2019-07-31

學生姓名	[redacted]	身分證字號	[redacted]
所屬系所	教育學院 課程與教學傳播科技研究所	學生Email	[redacted]@hotmail.com
出生年月日	[redacted]	連絡電話	[redacted]
帳戶資訊	銀行代碼：[redacted] 銀行名稱：[redacted] 儲蓄 銀行帳號：[redacted] <small>※ 帳號內請勿有特殊字元，請勿使用英文代碼進行登錄。</small>	戶籍所在	[redacted] 504 <small>※ 其他地區郵政、郵局/郵、郵寄。</small>
學生資格	<input checked="" type="radio"/> 博研究生(已取得) <input type="radio"/> 博研究生(未取得) <input type="radio"/> 碩研究生 <input type="radio"/> 大專生		
學習期間	年 / 月 / 日 ~ 年 / 月 / 日	是否為身心障礙人員	<input type="radio"/> 是 <input checked="" type="radio"/> 否
		獎勵津貼	元 (請填寫數字) <small>津貼限制：最高以不超過34,000元為限。</small>

學習計畫書

學習計畫類型

☒ 1. 教學實習課程。
☐ 2. 田野調查課程。
☐ 3. 實驗研究、調查分析、蒐集與彙整資料。
☐ 4. 學習撰寫研究報告、研究論文或畢業論文指導相關課程。
☐ 5. 其他學習活動：[redacted]

簡述學習計畫

請研究獎助生簡述學習規劃與目標(至少需100個字)

簡述學習計畫：[redacted]

預估學習效益

請研究獎助生簡述經本學習計畫預估未來之學習效益(至少需100個字)

預估學習效益：[redacted]

送出申請

Step 5:列印申請表：

請以單面及直向列印 1 張申請表、2 張同意書，以利後續進行聘案紙本簽核。

國立台北教育大學
National Taipei University of Education

研究獎助生管理系統 | **應用申請表管理** | 獎勵申請記錄 | 學術倫理課程時數管理 | 登出

同學，您好！

申請表單已送出!

列印申請表

返回列表

Step 6:進行申請書及同意書紙本會簽作業

- (1) 同意書須經您與計畫主持人簽章，1 式 2 份。
- (2) 申請書須經主持人簽章後，併同意書依序會辦校內相關單位(研發處、總務處、主計室、秘書室)。
- (3) 校外學生請將簽名後之同意書與申請書掃描檔傳送予計畫主持

完成上述動作後，您的聘案管理系統將會顯示「已聘任」。

6

Step 9:新增學習報告

- (1) 計畫主持人須要求研究獎助生定期撰寫「學習報告書」。
- (2) 請進入「聘用申請表管理」點選本次聘用申請表，於最下方點選「新增學習報告」。

國立台北教育大學
National Taipei University of Education

研究獎助生管理系統

[聘用申請表管理](#) | [異動申請記錄](#) | [學術倫理課程時數管理](#) | [登出](#)

同學，您好！

接受委託或補助計畫「研究獎助生」申請表(初聘)

計畫名稱： 計畫代碼： 委託或補助機關：科技部 主持人姓名： 所屬系所：教育學院 課程與教學傳播科技研究所 執行期間：2018-08-01 ~ 2019-07-31	
學生姓名	身分證字號
所屬系所	學生Email
出生年月日	連絡電話
帳戶資訊	戶籍所在
學生資格	身心障礙人員
學習期間	獎勵津貼
學習計畫書	
學習計畫類型	教學實習課程。
簡述學習計畫	究、調查分析、蒐集與彙整資料。 4. 學習撰寫研究報告、研究論文或畢業論文指導相關課程。 究、調查分析、蒐集與彙整資料。 4. 學習撰寫研究報告、研究論文或畢業論文指導相關課程。究、調查分析、蒐集與彙整資料。 4. 學習撰寫研究報告、研究論文或畢業論文指導相關課程。 集與彙整資料。 4. 學習撰寫研究報告、研究論文或畢業論文指導相關課程。究、調查分析、蒐集與彙整資料。 4. 學習撰寫研究報告、研究論文或畢業
預估學習效益	究、調查分析、蒐集與彙整資料。 4. 學習撰寫研究報告、研究論文或畢業論文指導相關課程。究、調查分析、蒐集與彙整資料。 4. 學習撰寫研究報告、研究論文或畢業論文指導相關課程。 集與彙整資料。 4. 學習撰寫研究報告、研究論文或畢業論文指導相關課程。究、調查分析、蒐集與彙整資料。 4. 學習撰寫研究報告、研究論文或畢業

新增學習報告

新增異動申請

回列表頁

Step10:輸入學習報告

- (1) 輸入學習報告內容，至少 100 字以上。
- (2) 完成後，點選「送出」。



國立台北教育大學
National Taipei University of Education

研究獎助生管理系統

[聘用申請表管理](#) |
 [異動申請記錄](#) |
 [學術倫理課程時數管理](#) |
 [登出](#)

同學，您好！

計畫名稱：

計畫代碼：

委託或補助機關：科技部

主持人姓名：

所屬系所：教育學院 課程與教學傳播科技研究所

執行期間：2018-08-01 ~ 2019-07-31

學生姓名		學生學號	
所屬系所	教育學院 課程與教學傳播科技研究所	連絡電話	
學習心得	<div></div>		

送出

回原「研究獎助生」申請頁面

Step 11: 列印學習報告

- (1) 點選「列印申請表」印出學習報告紙本。
- (2) 學習報告紙本送請計畫主持人審閱及簽章。



國立台北教育大學
National Taipei University of Education

研究獎助生管理系統

聘用申請表管理 | 異動申請記錄 | 學術倫理課程時數管理 | 登出

同學，您好！

學習報告已新增，待指導老師/主持人評量！

列印申請表

回原「研究獎助生」申請頁面

Step 12:上傳簽核完成之學習報告

(1) 請進入「聘用申請表管理」點選本次聘用申請表，於最下方點選「上傳評量 PDF 檔案」。

(2) 點選「選擇檔案」，選擇奉核之學習報告 PDF 檔案上傳。



研究獎助生管理系統

[聘用申請表管理](#) | [異動申請記錄](#) | [學術倫理課程時數管理](#) | [登出](#)

同學，您好！

接受委託或補助計畫「研究獎助生」申請表

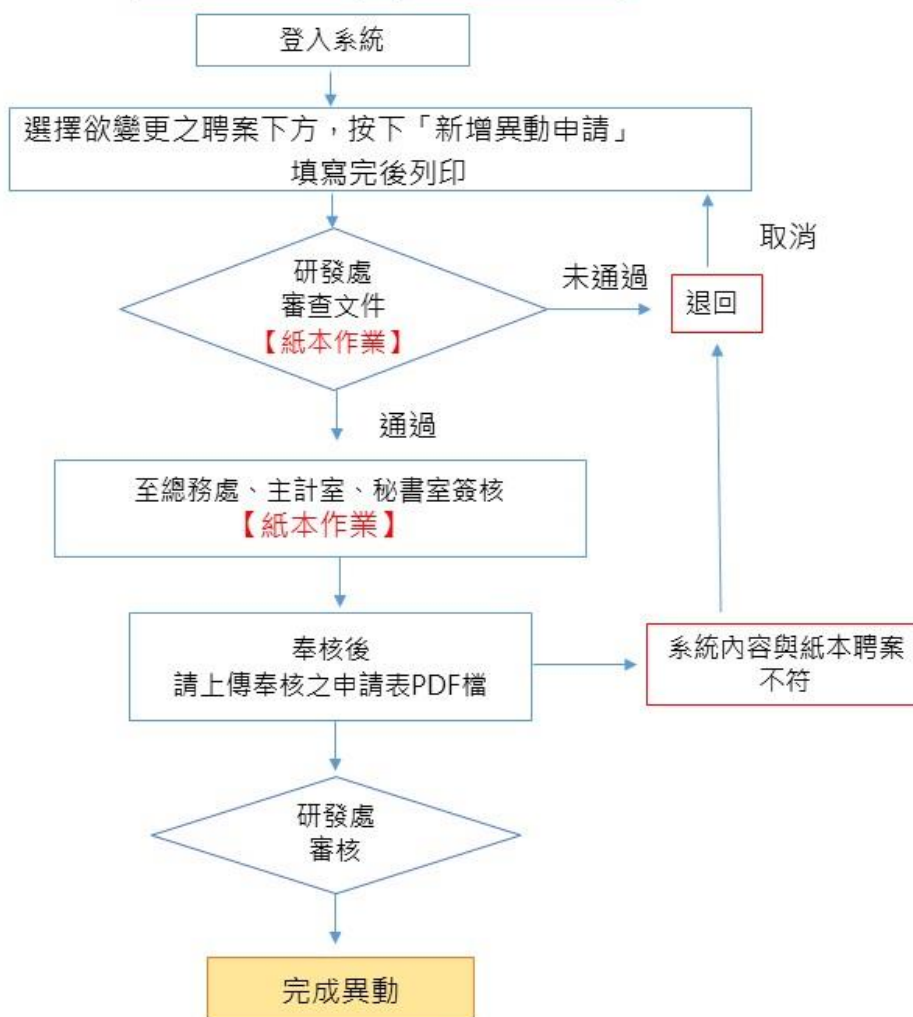
計畫名稱：[REDACTED]			
計畫代碼：[REDACTED]			
委託或補助機關：科技部			
主持人姓名：[REDACTED] 所屬系所：教育學院 課程與教學傳播科技研究所			
執行期間：2018-08-01 ~ 2019-07-31			
學生姓名	[REDACTED]	身分證字號	[REDACTED]
所屬系所	教育學院 課程與教學傳播科技研究所	學生Email	[REDACTED]@hotmail.com
出生年月日	1990-10-20	連絡電話	[REDACTED]
帳戶資訊	銀行代碼：[REDACTED] 銀行名稱：[REDACTED] 儲蓄 銀行帳號：[REDACTED]	戶籍所在	[REDACTED].3
學生資格	博研究生(已取得)	身心障礙人員	否
學習期間	2018-10-01 ~ 2018-12-01	獎勵津貼	5000 元
學習計畫書			
學習計畫書類型	教學實習課程。		
簡述學習計畫	教學實習課程。 2. 田野調查課程。 3. 實驗研究、調查分析、蒐集與彙整資料。 4. 學習撰寫研究報告、研究論文或畢業論文指導相關課程。 教學實習課程。 2. 田野調查課程。 3. 實驗研究、調查分析、蒐集與彙整資料。 4. 學習撰寫研究報告、研究論文或畢業論文指導相關課程。教學實習課程。 2. 田野調查課程。 3. 實驗研究、調查分析、蒐集與彙整資料。 4. 學習撰寫研究報告、研究論文或畢業論文指導相關課程。教學實習課程。 2. 田野調查課程。 3. 實驗研究、調查分析、蒐集與彙整資料。 4. 學習撰寫研究報告、研究論文或畢業論文指導相關課程。		
預估學習效益	教學實習課程。 2. 田野調查課程。 3. 實驗研究、調查分析、蒐集與彙整資料。 4. 學習撰寫研究報告、研究論文或畢業論文指導相關課程。教學實習課程。 教學實習課程。 2. 田野調查課程。 3. 實驗研究、調查分析、蒐集與彙整資料。 4. 學習撰寫研究報告、研究論文或畢業論文指導相關課程。教學實習課程。 2. 田野調查課程。 3. 實驗研究、調查分析、蒐集與彙整資料。 4. 學習撰寫研究報告、研究論文或畢業論文指導相關課程。		
學習報告 (2018-08-23) 列印			
學習心得	12312312313213213123 12312312313213213123 12312312313213213123 12312312313213213123 12312312313213213123 12312312313213213123 12312312313213213123 12312312313213213123 12312312313213213123 12312312313213213123		
成果評量	(尚未上傳評量PDF檔案) 上傳評量PDF檔案： 選擇檔案 未選擇任何檔案 上傳		

新增學習報告
新增異動申請

二、異動作業流程

研究獎助生管理系統
網址: <http://mrpss.ntue.edu.tw/>
【異動作業流程】

說明: 聘期提早結束或獎助津貼變更



請進入「聘用申請表管理」點選本次聘用申請表，於最下方點選「新增異動申請」。

Step 2:送出異動申請表

輸入異動事項，確認後點選「送出申請」。

11

Step 3: 進行異動申請書紙本會簽作業

(1) 請以單面及直向列印 1 張異動申請書。



國立台北教育大學
National Taipei University of Education

研究獎助生管理系統

[聘用申請表管理](#) | [異動申請記錄](#) | [學術倫理課程時數管理](#) | [登出](#)

■■■■ 同學，您好！

異動資料已送出!

請列印申請表，並在奉核後，上傳已簽核申請單之PDF檔案，
供研發處審核，以完成異動程序！

[列印申請表](#) [回原「研究獎助生」申請頁面](#)

- (2) 異動申請書須經主持人簽章後，依序會辦校內相關單位(研發處、主計室、秘書室)審核。
- (3) 紙本送出會簽後，您的異動管理申請將會顯示「待收件」，俟紙本異動申請書會辦研發處審查後，若符合資格，將會顯示「待上傳」。若不符合資格，將會顯示「退件」，再請修正後重新上傳及送出紙本會簽。



國立台北教育大學
National Taipei University of Education

研究獎助生管理系統

[聘用申請表管理](#) | [異動申請記錄](#) | [學術倫理課程時數管理](#) | [登出](#)

■■■■ 同學，您好！

No.	申請單編號	提交日期	學習計畫代碼	異動事項	異動內容	狀態
1	c2018082313320622	2018-08-23	■■■■	月支津貼	5000	待上傳
2	c2018080112031936	2018-08-01	■■■■ 2	月支津貼	5000	已核可

Step 4:上傳奉核異動申請表

- (1) 請進入「聘用申請表管理」進入本次異動申請表，選擇「上傳已奉核之申請表」，點選「選擇檔案」，選擇奉核之異動表單 PDF 檔案，點選「上傳」。
- (2) 請提供 2 份奉核異動申請表紙本送研發處以利後續造冊事宜。

研究獎助生管理系統

[聘用申請表管理](#) | [異動申請記錄](#) | [學術倫理課程時數管理](#) | [登出](#)

同學，您

	4. 學習撰寫研究報告、研究論文或畢業論文指導相關課程。教學實習課程。 2. 田野調查課程。 3. 實驗研究、調查分析、蒐集與彙整資料。 4. 學習撰寫研究報告、研究論文或畢業論文指導相關課程。
	學習報告 (2018-08-23) 列印
學習心得	12312312313213213123 12312312313213213123 12312312313213213123 12312312313213213123 12312312313213213123 12312312313213213123 12312312313213213123 12312312313213213123 12312312313213213123
成果評量	(尚未上傳評量PDF檔案) 上傳評量PDF檔案： 選擇檔案 未選擇任何檔案 上傳

新增學習報告

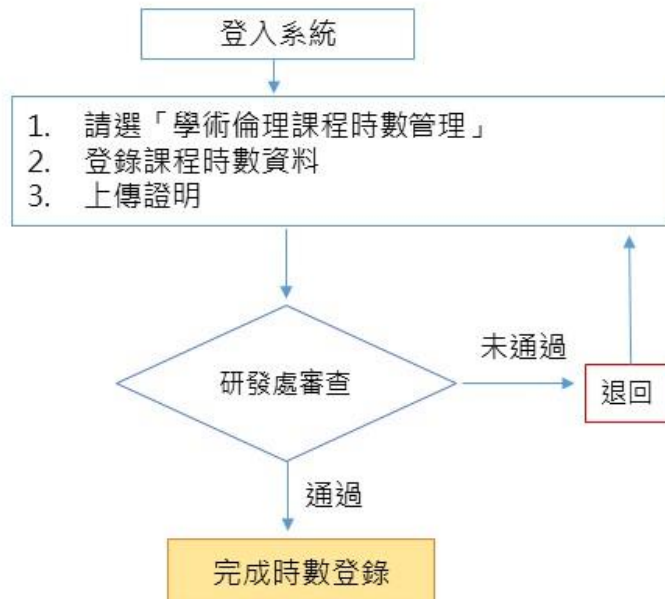
異動申請 (待上傳PDF)

[返回列表頁](#)

三、學術倫理課程時數管理流程

研究獎助生管理系統
網址: <http://mrpss.ntue.edu.tw/>
【學術倫理課程時數管理流程】

說明: 首次為國科會計畫聘任之研究獎助生，請於起聘後三個月內完成學術倫理教育訓練六小時以上課程。



Step 1: 進入「學術倫理課程時數管理」



國立台北教育大學
National Taipei University of Education

研究獎助生管理系統

[聘用申請表管理](#) | [異動申請記錄](#) | **[學術倫理課程時數管理](#)** | [登出](#)

■■■■ 同學，您好！

Step 2: 進行課程時數登錄

(1) 點選「課程時數登錄」填寫課程名稱、課程時數、證書核發日期



國立台北教育大學
National Taipei University of Education

研究獎助生管理系統

[聘用申請表管理](#) | [異動申請記錄](#) | [學術倫理課程時數管理](#) | [登出](#)

■■■■ 同學，您好！

No.	登錄日期	課程名稱	課程時數	審核進度	管理
1	2018-08-01	學術倫理	2小時	審核中	修改 / 查看

課程時數登錄

及核發單位。

(2) 點選「選擇檔案」，上傳研習證書 PDF 電子檔。



國立台北教育大學
National Taipei University of Education

研究獎助生管理系統

[聘用申請表管理](#) | [異動申請記錄](#) | [學術倫理課程時數管理](#) | [登出](#)

■■■■ 同學，您好！

學生姓名	■■■■	學生學號	■■■■	
所屬系所	教育學院 課程與教學傳播科技研究所		連絡電話	■■■■
課程名稱	<input type="text"/>		課程時數	0 ▾ 小時 0 ▾ 分
證書核發日期	<input type="text" value="年 / 月 / 日"/>		核發單位	<input type="text"/>
上傳證明書	選擇檔案 未選擇任何檔案			

送出登錄 **回列表頁**

Step 3:經研發處審查通過，系統顯示「已核可」

**國立台北教育大學**
National Taipei University of Education

研究獎助生管理系統

[應用申請表管理](#) | [異動申請記錄](#) | [學術倫理課程時數管理](#) | [登出](#)

同學，您好！

No.	登錄日期	課程名稱	課程時數	審核進度	管理
1	2018-08-01	學術倫理	2小時	已核可	查看

[課程時數登錄](#)